06/2012 Download-Schnitt

Die Angaben für die einzelnen Größen eines Schnittes stehen in den Anleitungen hintereinander, durch Gedankenstriche getrennt. Steht nur eine Angabe, gilt sie für alle Größen

132 Rock ●◐

Gr. 34, 36, 38, 40, 42, 44, von S. 66
Rocklänge ab Taille 58 cm
(Bundmitte = Taille)

Sie brauchen:
Pikee, 140 cm breit: 1,10 m. Gummiband, 3,5 cm breit: 0,70 – 0,75 – 0,80 – 0,85 – 0,85 – 0,90 m.
Stoffempfehlung: Rockstoffe mit etwas Stand.
Papierschnitt:
Schnittteil ausschneiden.
Schemaschnitt:
Anhand der Schemazeichnung ein originalgroßes Schnittteil für die Rockbahn (a) herstellen.
Naht- und Saumzugaben:
Nähte u. Kanten 1,5 cm, Saum 4 cm.

Schemazeichnung
Maßangaben in Zentimetern

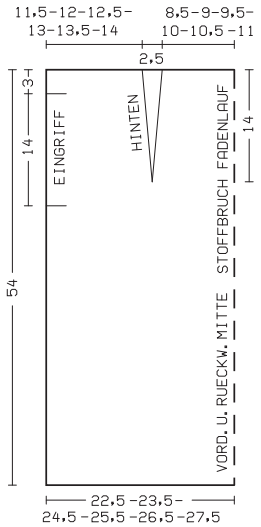

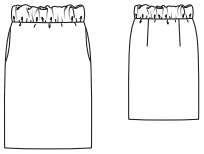

Schnittteil 5

Zuschneiden:
5 Taschenbeutel 4x
a) Rockbahn nach Schemaschnitt 2x im Stoffbruch,
b) vord. Bundteil 78 – 80 – 82 – 84 – 86 – 88 cm lang, rückw. Bundteil 70 – 72 – 74 – 76 – 78 – 80 cm lang, jeweils 18 cm breit, fertige Breite 9 cm.
Nähen:
■ Rückw. Abnäher steppen und zur Mitte bügeln. Seitennähte steppen, Tascheneingriffe offen lassen. Nahtzugaben auseinanderbügeln.
■ Nahttaschen: Die Taschenbeutel rechts auf rechts an die Nahtzugaben der Tascheneingriffe stecken und direkt entlang den markierten Nahtlinien ansteppen. Taschenbeutel nach vorn bügeln und aufeinandersteppen. Jeweils an den Enden der Tascheneingriffe ein paar Stiche quer steppen.
■ Am Bund die Seitennähte steppen. An einer Bundnaht die innere Hälfte zum Einziehen des Gummibandes offen lassen. Bund längs falten, links auf links. Längskanten zusammengefasst einreihen und an die obere Rockkante steppen. Nahtzugaben in den Rock bügeln. Gummiband einziehen, Enden aneinandernähen, fertige Weite 66 – 70 – 74 – 78 – 82 – 86 cm.
■ Saumzugabe nach innen bügeln und von Hand annähen.

Zuschneideplan
bei 140 cm Stoffbreite

Stoff laut Zuschneideplan doppelt legen, die rechte Seite ist innen.

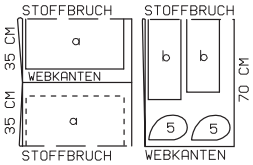
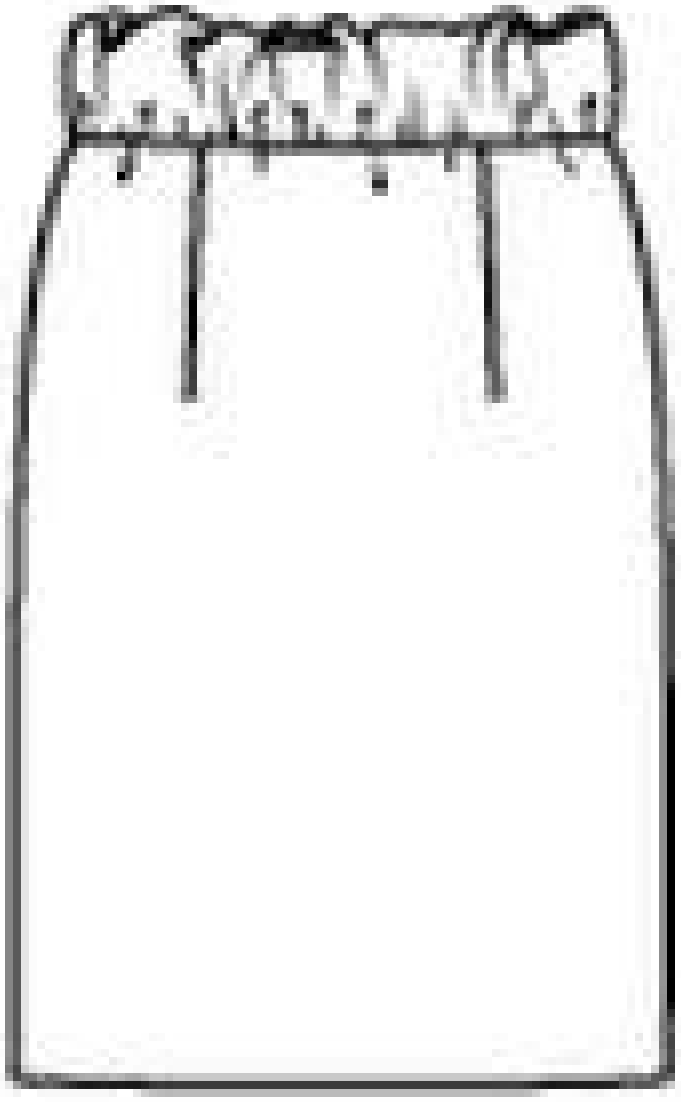
Copyright 2012 by Verlag Aenne Burda GmbH & Co. KG, Hubert-Burda-Platz 2, D-77652 Offenburg.
Sämtliche Modelle, Schnittteile und Zeichnungen stehen unter Urheberschutz, gewerbliches Nacharbeiten ist untersagt.
Der Verlag haftet nicht für Schäden, die durch unsachgemäße Handhabung des Schnitts, der Materialien, unsachgemäße Ausführung der Tipps und Anleitungen oder unsachgemäße Nutzung der Modelle entstehen.